



Manual de uso para la plataforma

POSGRADO



Universidad Internacional
SECUNDARIA . BACHILLERATO . LICENCIATURA . INGENIERÍA . POSGRADO




Para acceder a Uninter Virtual deberás escribir la siguiente dirección web:

<http://www.unintervirtual.mx/>

Después, seleccionar el apartado: “Licenciatura”.

Posteriormente ingresar los datos que se encuentran en la "Carta de Acceso a Uninter Virtual", misma que llegó a tu correo institucional (para obtener acceso a este, deberás ingresar a tu SEL).

The screenshot displays the Uninter Virtual website interface. At the top, a dark blue banner features the text "BIENVENIDOS A UNINTERVIRTUAL" in white and orange, accompanied by a blue play button icon and a button labeled "Acceso a UNINTERVIRTUAL". Below the banner, three main categories are presented: "Bachillerato", "Licenciatura", and "Posgrado". The "Posgrado" category is highlighted with a red circle. Below these, there are smaller images for "e-libro" and a "Uninter Virtual POSGRADO" logo. The bottom section shows a login form for "Posgrado Internacional" with fields for "Nombre de usuario" and "Contraseña", a "Recordar nombre de usuario" checkbox, and an "Acceder" button. A link for "Entrar como invitado" is also visible. A note about cookies and a link to download the app are present at the bottom left.



ALUMNO UNINTER

Vista general del curso

Línea de tiempo

Cursos

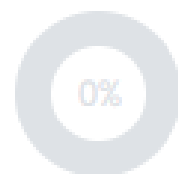


En progreso

Futuro

Pasado

ADMINISTRACIÓN DE —
**PROYECTOS
TECNOLÓGICOS**



2020-2 Administración de
Proyectos Tecnológicos



Ya iniciada tu sesión encontrarás el tablero, en el cual deberás dar clic en “Cursos”.

En la pestaña "En progreso" se encuentra(n) la(s) materia(s) que estarás cursando durante el semestre.

Una vez en tu curso, se mostrará una breve presentación de tu profesor, objetivos y recursos del curso.

En los “Recursos del curso” podrás encontrar el encuadre, cronograma, libros que utilizarás y demás material que el profesor designe.

PRESENTACIÓN DEL DOCENTE

Administración de Proyectos Tecnológicos

Docente: Mtro. José Adalberto Gama Arrollo



Soy licenciado en Economía, con la Especialidad en Economía Internacional, también soy egresado del Centro Sindical de Estudios Superiores (CSES) de la CTM, titulado con mención honorífica; además cuento con la maestría en Finanzas Corporativas y otra en Alta Dirección en la Universidad Internacional.

Actualmente, me desempeño como Director de la Escuela de Negocios, Derecho y Ciencias Sociales (ENDECS) en la Universidad Internacional UNINTER. A lo largo de mi trayectoria profesional, he ocupado distintos puestos como Director de Departamento Académico y Director de Carrera. Cuento con más de 18 años de experiencia docente en distintas instituciones educativas, como en la Universidad la Salle, la Universidad Internacional, entre otras. Mi expertise como profesor es en el área de la Economía, las Finanzas, la Dirección Estratégica y Administración de Proyectos.

RECURSOS DEL CURSO

 [Cronograma del curso](#)

 [Encuadre del curso](#)

Libros de la Biblioteca Virtual:

[Cuide su dinero y mejore su economía: finanzas personales](#)



por Vergara Alonso, Gustavo Manuel, Brailovsky Alperowitz, Abram, Ortíz Espinoza, Alberto
EDITORIAL
McGraw-Hill Interamericana

Páginas Web:

[¿Qué aspectos debe incluir tu plan financiero personal?](#)





[¿Qué es un plan financiero personal y cómo puede ayudarme?](#)

[PLAN FINANCIERO: MANEJA TU DINERO CÓMO UN EXPERTO](#)

TAREA

- 1 Para encontrar tu tarea, cuestionarios, foros, etcétera, deberás ubicarte en la etiqueta “Actividades”.

ACTIVIDADES

-  Evaluación del Progreso y la Entrega
-  Ensayo Evaluación del Progreso y la Entrega
-  Examen final
-  Opinión del Curso


Objetivos del plan financiero personal

 [Objetivos del plan financiero personal.docx.pdf](#)

Estatus de la entrega

Estatus de la entrega	Sin intento
Estatus de calificación	No calificado
Fecha de entrega	domingo, 16 de febrero de 2020, 23:59
Tiempo restante	2 días 11 horas
Última modificación	-

Comentarios al envío

 Comentarios (0)

Añadir envío

- 2 Una vez dentro de la actividad podrás encontrar información como la fecha de entrega y tiempo restante, última modificación y comentarios de las actividades.

Para subir el archivo de tu tarea búscalos en tu computadora y arrástralo al recuadro de entrega.

Asegúrate de haber subido correctamente tu archivo, deberá aparecer en color verde y con la leyenda "Enviado para calificar".

Ensayo Afores

Ensayo Afore.pdf

Envíos de archivo

Tamaño máximo para archivos nuevos: 1000MB, anexos máximos: 1

Archivos

Arrastre y suelte los archivos aquí para subirlos

Guardar cambios

Cancelar



Uninter Virtual LICENCIATURA

Estatus de la entrega

Estatus de la entrega	Enviado para calificar
Estatus de calificación	No calificado
Fecha de entrega	domingo, 8 de marzo de 2020, 23:59
Tiempo restante	9 horas 36 minutos
Última modificación	domingo, 8 de marzo de 2020, 14:22
Envíos de archivo	Tarea prueba.docx
Comentarios al envío	Comentarios (0)

Editar envío

EXAMEN


Una vez que has dado clic en el examen, aparecerán las especificaciones que el profesor ha dado para la realización del examen.

Para comenzar será cuestión de dar clic al recuadro con la opción “Comenzar el examen ya”.

Se abrirá un último recuadro con especificaciones del examen a realizar. Una vez seguro de comenzar da clic al recuadro “Iniciar Intento”, en caso contrario “Cancelar”.

1

 Investigación del Sistema Financiero Mexicano

 Cuestionario del SFM

Conteste correctamente las siguientes preguntas:

Considere que una vez que inicie el cuestionario tendrá un tiempo límite para terminarlo.

2

Intentos permitidos: 2

Este examen está abierto en martes, 20 de agosto de 2019, 11:28

Límite de tiempo: 20 minutos

Método de calificación: Calificación más alta



Comenzar el examen ya

3

Examen cronometrado

El examen tiene un tiempo límite de 20 minutos. El tiempo empieza a contarse a partir de cuando Usted empieza su intento y Usted debe de enviar el examen antes de que caduque. ¿Está Usted seguro de querer comenzar ahorita?

Iniciar intento

Cancelar

El examen lo podrás apreciar de la siguiente forma:

- 1 De lado derecho verás el número de la pregunta, también se muestra el puntaje de la pregunta, en caso de querer dejar esta pregunta para más tarde, dar clic en “Señalar con bandera la pregunta”.

Pregunta 1

Sin responder aún

Puntaje de 1.00

Señalar con bandera la pregunta

Editar pregunta

Las instituciones bancarias captan recursos del público y los colocan mediante diversos productos y servicios financieros

Elija una;

☐ Verdadero

☐ Falso

Navegación dentro del examen

1

2

3

4

5

6

7

8

9

10

11

12

- 2 Cuando termines de contestar todo el examen, podrás tener una vista de todas las páginas y en ellas observar si hay alguna para revisión, este es el resumen del examen

Resumen del intento

Pregunta	Estatus
1	Sin responder aún
2	Sin responder aún

- 3 En caso de tener alguna respuesta pendiente, podrás seleccionar "Regresar al intento" y contestarla, esta opción solo será posible si aún tienes tiempo de examen.

Regresar al intento

Tiempo restante 0:18:06

Una vez que hayas hecho la revisión de tu examen y estés seguro de tus respuestas tendrás que dar clic en "Enviar todo y terminar"

Este intento debe ser enviado para martes, 28 de abril de 2020, 12:11.

Enviar todo y terminar

Sí has terminado tu examen, solo será necesario enviar la confirmación del mismo.

Confirmación

Una vez que envíe el examen, no podrá cambiar sus respuestas para este intento.

Enviar todo y terminar

Cancelar

REVISIÓN DE EXAMEN

Una vez que has terminado tu examen, te aparecerá la siguiente leyenda:

Resumen de sus intentos previos

Estado	Puntos / 19.00	Calificación / 10.00	Revisión
Terminado Envió miércoles, 13 de mayo de 2020, 13:24	19.00	10.00	Revisión

Para poder conocer la información detallada de tu examen tendrás que seleccionar la opción "revisión".

Aquí podrás ver tus aciertos, errores y comentarios de tu profesor.

Su respuesta es correcta.
La respuesta correcta es: Organizar

[Finalizar revisión](#)

Si consideras que todo está ne orden, selecciona la opción "Finalizar revisión".

En caso de que tengas alguna duda sobre los comentarios del profesor y/o tu calificación, siempre podrás consultarlo a través de un mensaje en la plataforma de Uninter Virtual.

Pregunta 1

Correcta

Puntúa 2.00 sobre 2.00

Señalar con bandera la pregunta

Comenzado en

miércoles, 13 de mayo de 2020, 13:02

Estado

Terminado

Finalizado en

miércoles, 13 de mayo de 2020, 13:24

Tiempo empleado

22 minutos 7 segundos

Puntos

19.00/19.00

Calificación

10.00 de un total de 10.00 (100%)

Selecciona la estrategia de nivel de negocios que corresponda.

Permite distinguir los productos de una organización de los productos de los competidores en aspectos como diseño, calidad o servicio de posventa.

Estrategia de diferenciación

Consiste en bajar los costos por debajo de la competencia.

Estrategia de bajo costo



FORO



El “Foro” es un sitio de discusión en línea, donde personas publican mensajes acerca de un tema, solo se podrá hacer uso del foro en caso de que el profesor lo active.

Para ingresar, busca la sesión donde se haya creado este mismo. Una vez dentro de la sesión, busca el nombre del foro.

Ya que has seleccionado el foro, verás las instrucciones tu profesor, una vez leídas podrás comenzar tu participación.

Este foro permite que cada persona pueda iniciar un tópico/tema de discusión.

Añadir un nuevo tópico/tema de discusión aquí



REVISA TUS CALIFICACIONES

Para revisar las calificaciones de tus actividades de todo el parcial/semestre, podrás hacerlo mediante la opción "Calificaciones" que se encuentra en la barra del lado izquierdo.



Aquí podrás ver la retroalimentación de tu profesor en cada tarea, examen, foro y demás actividades se designaron durante el parcial/semestre y el porcentaje de cada una.

SECOND PARTIAL EXAM - Listening	1.19 %	10.00	0-10	100.00 %	
SECOND PARTIAL ORAL EXAM - What has been your greatest achievement to date?	11.91 %	100.00	0-100	100.00 %	<p>Congratulations!</p> <p>I'm so proud of you. You have improved so much.</p> <p>Only one thing, when you talk about your sister remember that you are talking about a third person so you have to use the correct form of the verb.</p> <p>"She does (<i>not do</i>) the same things as me.</p> <p>Here you have the correct pronunciation of "advantage":</p> <p>https://dictionary.cambridge.org/es/pronunciaci%C3%B3n/ingles/advantage</p>
ACTIVITY 1 - Articles	1.19 %	8.00	0-10	80.00 %	
ACTIVITY 2 - Relative Clauses	1.19 %	8.00	0-10	80.00 %	



Dirección de Educación a Distancia
Edif. 10 Oficina 10-206
(777) 317 0971 Ext 124
soporte.ead@uninter.edu.mx